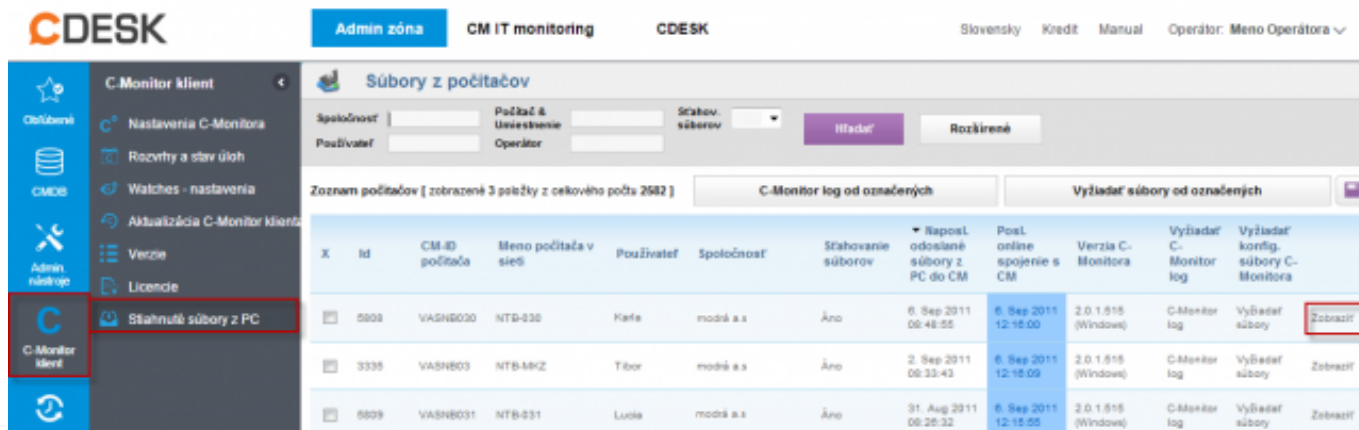
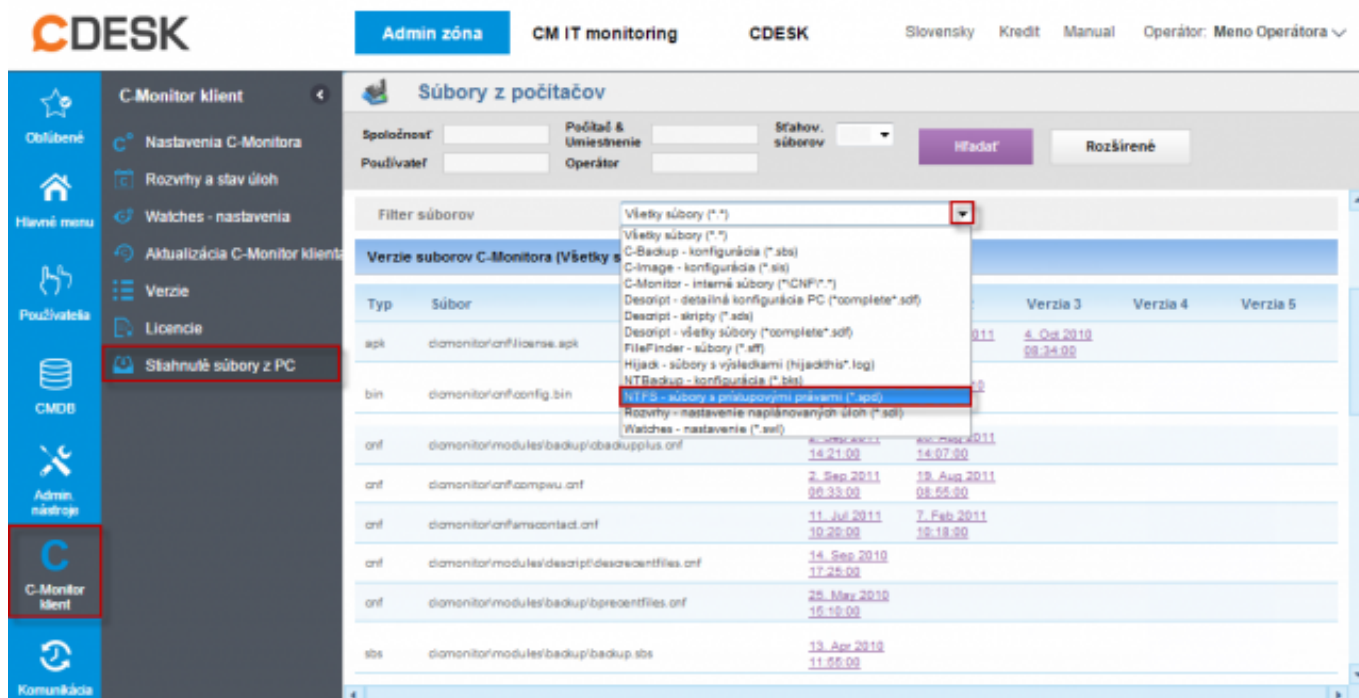


Dôležité súbory z C-Monitor klienta na CM portáli poskytujú možnosť stiahnutia súborov s nastaveniami zálohovania pre konkrétny počítač, môžete tu stiahnuť súbor s naplánovanými úlohami C-Monitor schedulera, zobrazujú sa tu zozbierané údaje o prístupových právach z NTFS, nájdete tu aj výstupný súbor z modulu C-Descript, konfiguračné súbory pre watches a veľa ďalšieho. Vstup do dôležitých súborov z C-Monitor klienta sa realizuje prostredníctvom CM portálu v časti *Admin zóna -> C-Monitor klient -> Stiahnuté súbory z počítačov -> Pomocou horného filtra si zvolíte zariadenie -> kliknete na tlačidlo Zobraziť*.



Následne sa vám načíta zoznam stiahnutých súborov pre konkrétne zariadenie ako je znázornené na nasledujúcom obrázku.



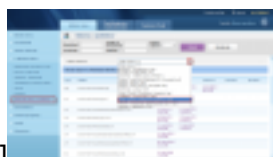
Popis jednotlivých typov súborov je bližšie rozpísaný v časti [Zoznam prípon súborov](#) [1].

Date:

3.3.2012Obrázky:



[2]



[3]

---

**Odkazy**

[1] <https://customermonitor.sk/ako-funguje-cm/cm-vnutorna-architektura/c-monitor-windows-klient/zoznam-pripon-suborov>

[2] [https://customermonitor.sk/sites/default/files/dolezite%20subory%20z%20PC\\_0.png](https://customermonitor.sk/sites/default/files/dolezite%20subory%20z%20PC_0.png)

[3] <https://customermonitor.sk/sites/default/files/dolezite%20subory%20z%20PC2.png>