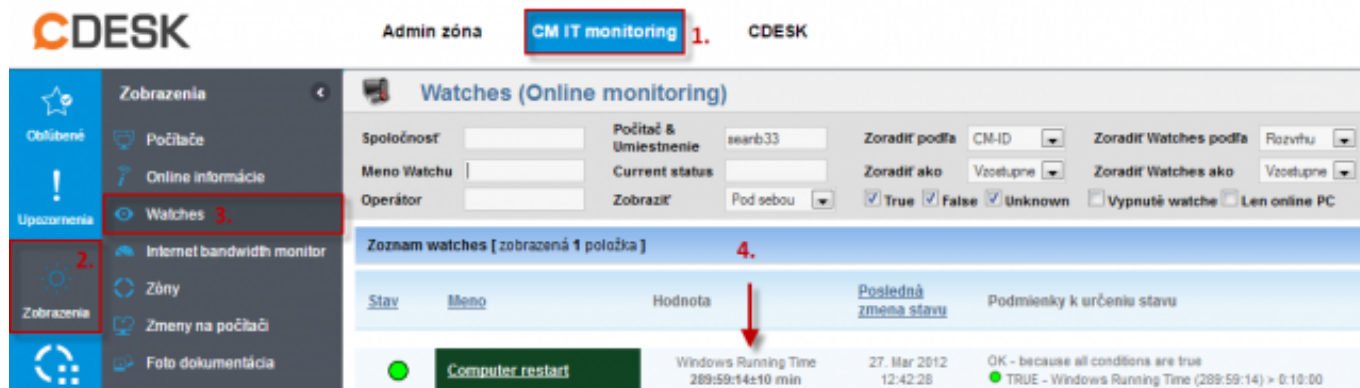


Kontrolu posledného štartu operačného systému je možné na CM Portáli sledovať okrem kontroly cez [Watches \(Online monitoring\)](#) aj cez [Online Informácie](#).

O aktívnu notifikáciu pri zmene stavu watchu sa stará CM Server pomocou [E-mailovej notifikácie](#).

1) Sledovanie cez Watches (Online monitoring)

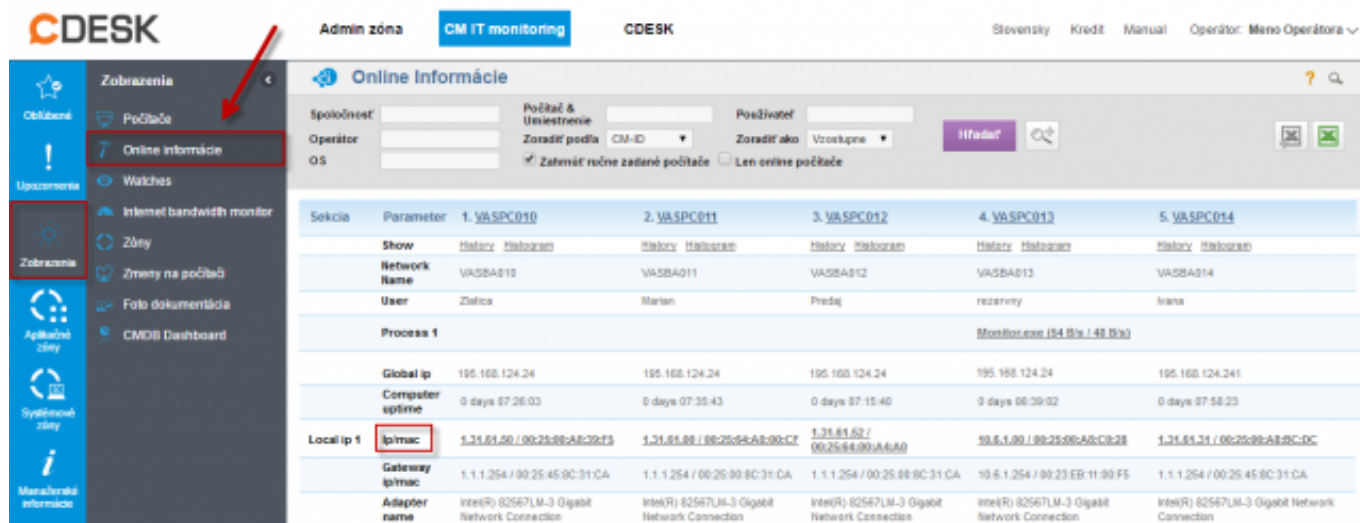
Po prihlásení do Customer Monitor portálu treba zvoliť "CM IT monitoring" > "Watches (Online monitoring)". Tu sú k dispozícii online informácie o aktuálnom stave watchu.



Obrázok: Watches (Online monitoring)

2) Sledovanie cez Online Informácie

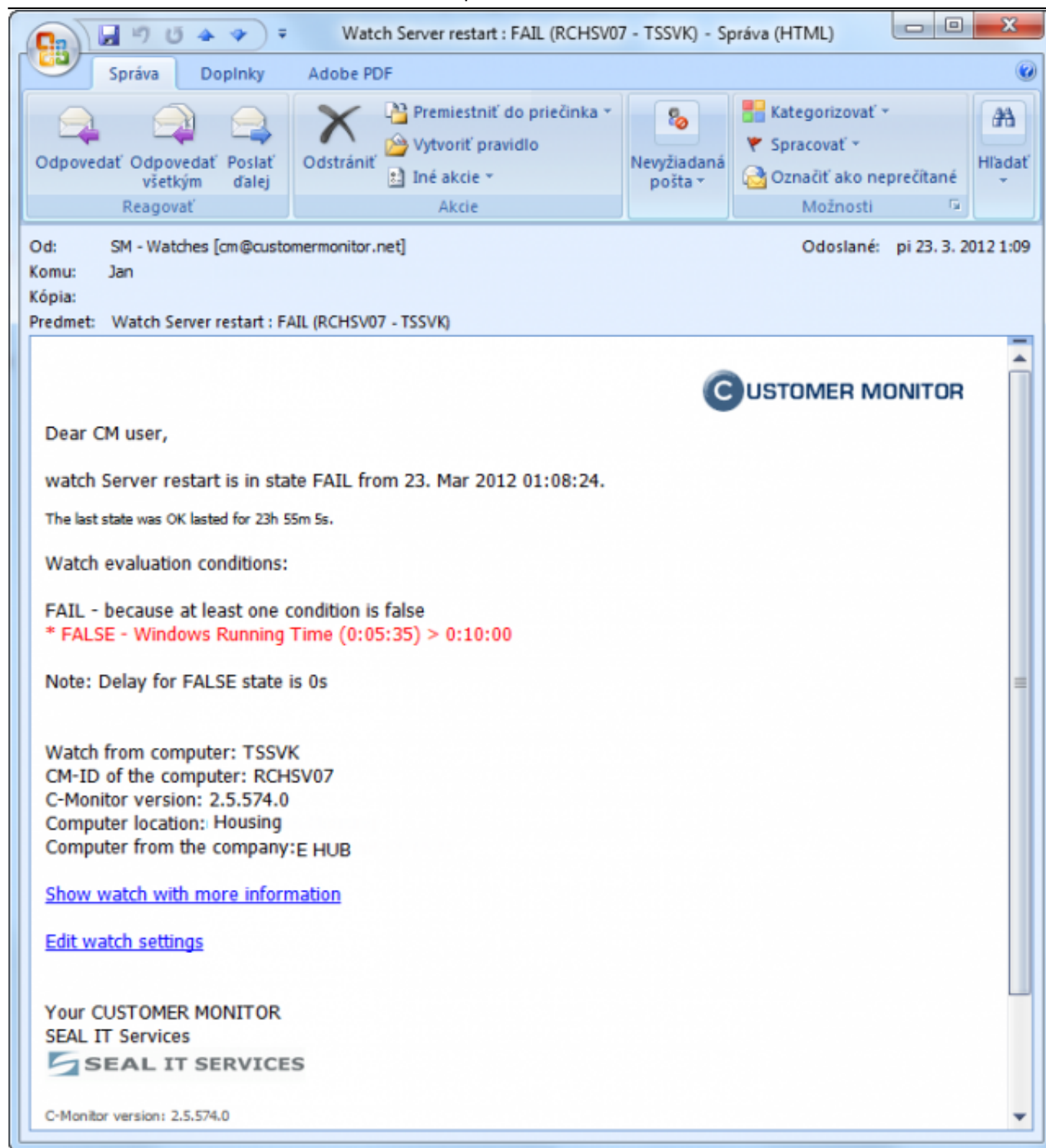
Jedným z uvádzaných parametrov v Online Informáciách na CM Portáli je hodnota "Computer uptime", ktorá informuje o čase behu operačného systému od posledného štartu.



Obrázok: Online informácie

3) Informovanie cez notifikačný E-mail

Pri štarte operačného systému príde k nesplneniu časovej podmienky "OK" stavu watchu a watch sa dostane do "Failed" stavu. Na základe "Failed" stavu je vygenerovaný CM Serverom notifikačný E-mail, ktorý informuje prideleného operátora o zmene stavu watchu.



Obrázok: Notifikačný e-mail

Date:

26.3.2012Obrázky:



[1]



[2]



[3]

Odkazy

[1] https://customermonitor.sk/sites/default/files/Watch%20state_0.png

[2] <https://customermonitor.sk/sites/default/files/Online%20informacie.png>

[3] https://customermonitor.sk/sites/default/files/Email_0.png