

Pravým tlačidlom myši kliknete na ikonu Customer Monitoru v paneli nástrojov čím si otvoríte krátke menu funkcií, v ktorom následne ľavým tlačidlom kliknete na dvojitú šípku vo vrchnej časti okna. Po kliknutí sa Vám otvorí ďalšie menu v ktorom si viete vybrať zo širokej ponuky funkcií. V tomto okne prejdete na možnosť nástroje kde si môžete vybrať z nasledujúcich funkcií:

[IP Scanner](#)

[Event Analyzer](#)

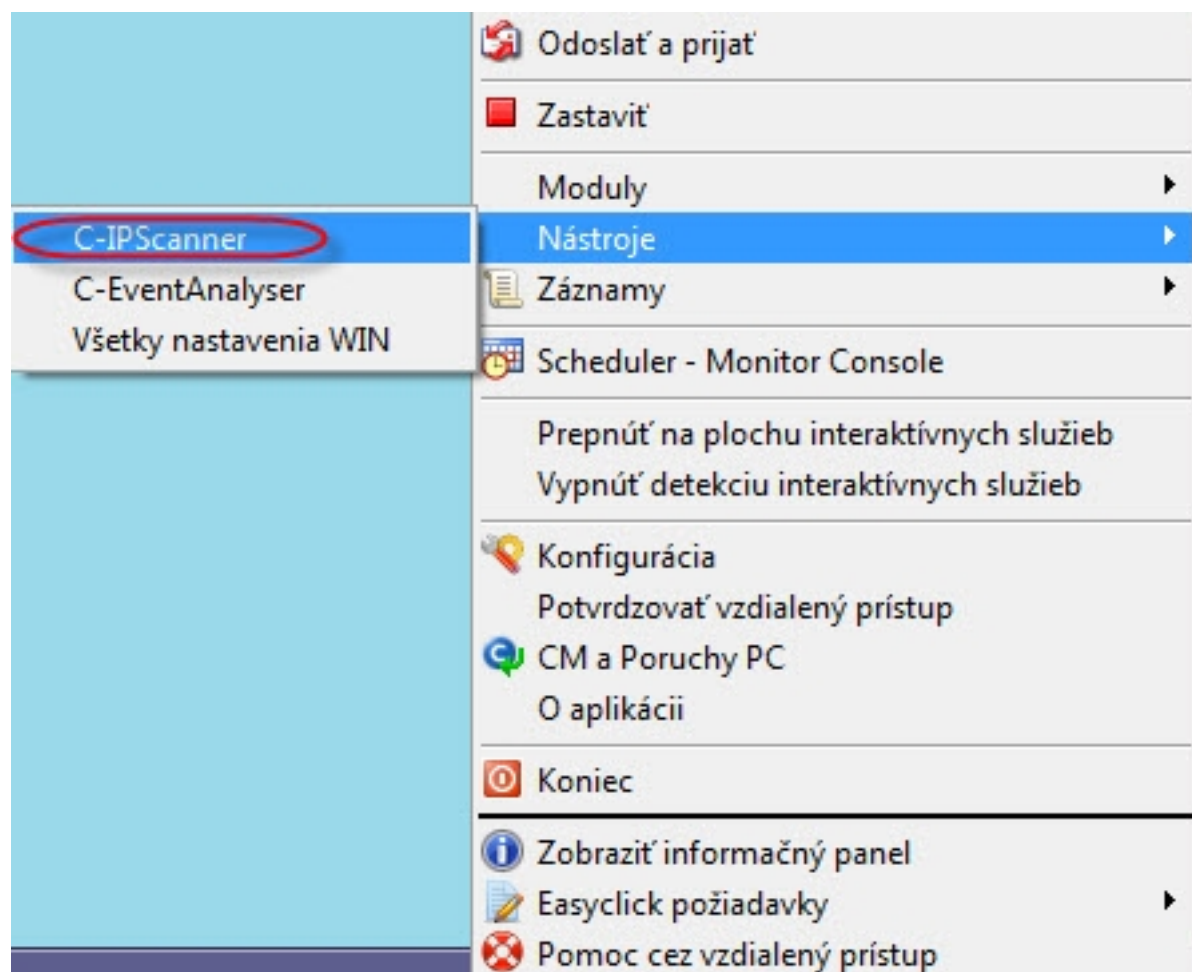
[Všetky nastavenia Windows](#)

IP Scanner

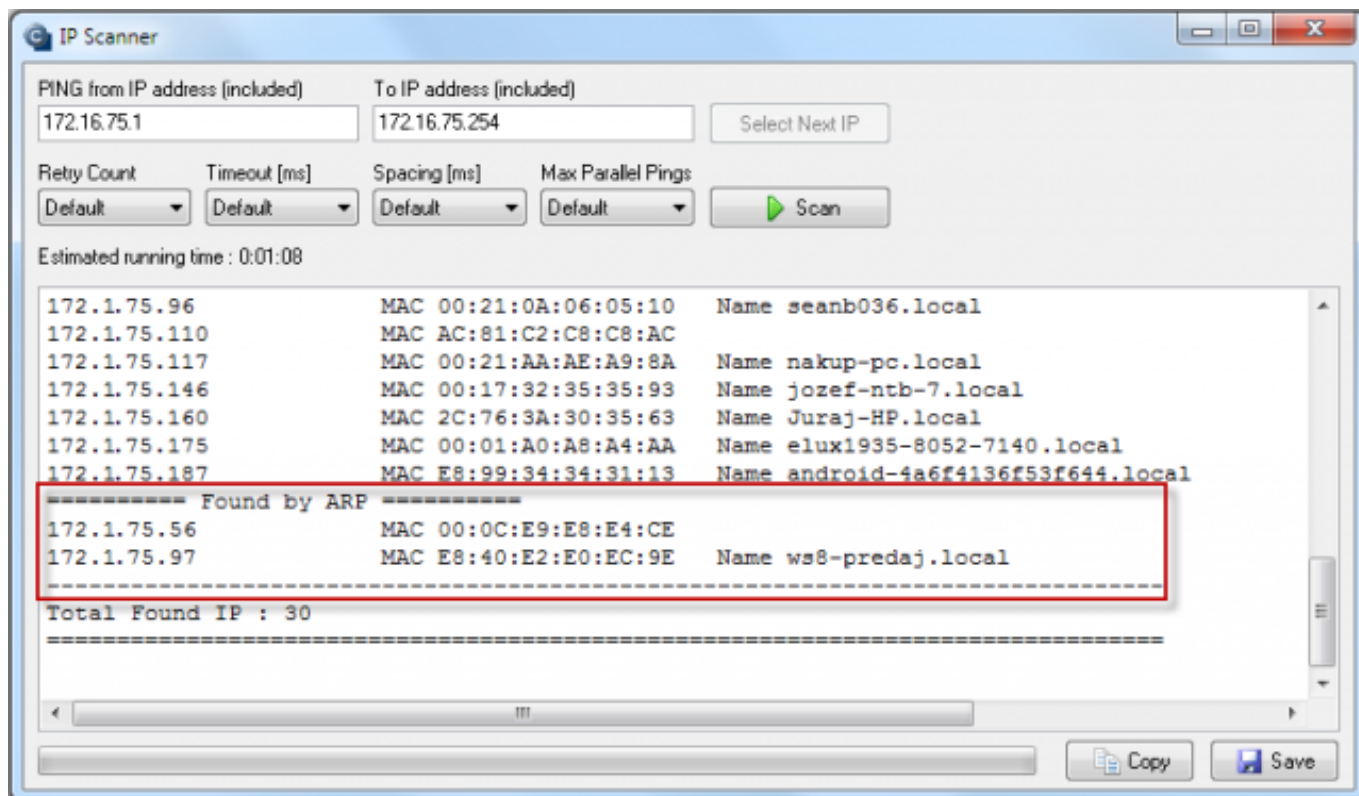
Po skúsenostiach s najrôznejšími utilitami na vyhľadanie IP adries v sieti a rôznym výsledkom za rôzne dlhý čas, sme odladili utilitu, ktorá nájde všetky aktívne IP adresy v sieti, je veľmi rýchla (pingy realizuje až v 100 treadoch), má jednoduché ovládanie a jednoduchý export údajov. Spustíte ju cez Tray menu C-Monitor v časti Nástroje.

Na disku sa nachádza v \CMonitor\Modules\Utilities\IPScanner.exe a nemá licenčné obmedzenie na C-Monitor, takže ju môžete použiť aj na počítačoch bez C-Monitora.

ARP je protokol primárne určený na prekladanie IP adries na MAC adresy na lokálnej sieti LAN. Pomocou tohto protokolu sú zachytené aj počítače, ktoré majú nastavený firewall pre blokovanie viditeľnosti počítača. (na WIN Vista a vyššie je to nastavenie sieťového pripojenia na **Verejný**).



Obrázok: Vstup do Utility IP scanner cez C-Monitor ikonku

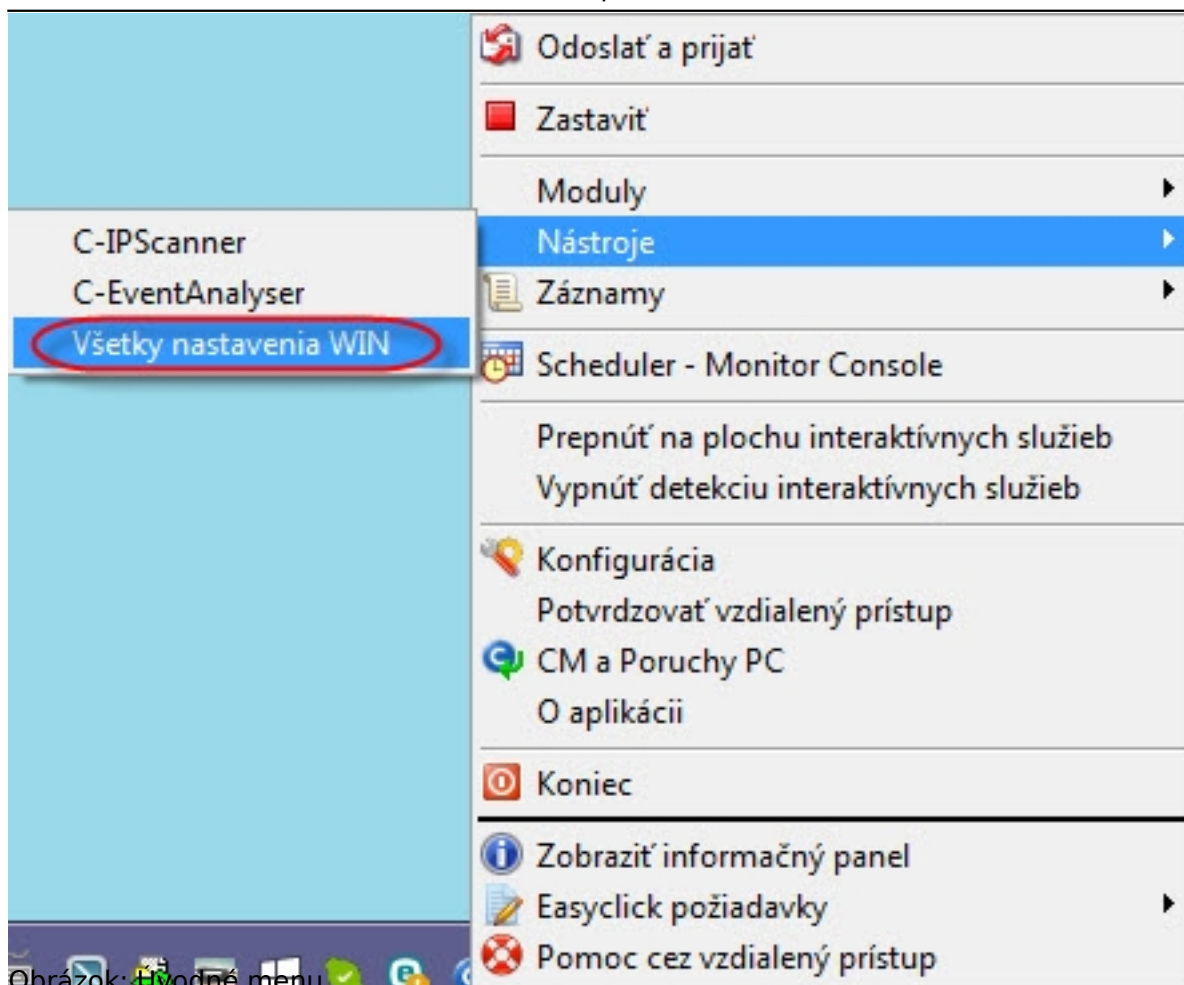


Obrázok: Príklad výstupu z IP scannera s nájdenými IP adresami cez ARP

[Event Analyzer](#)

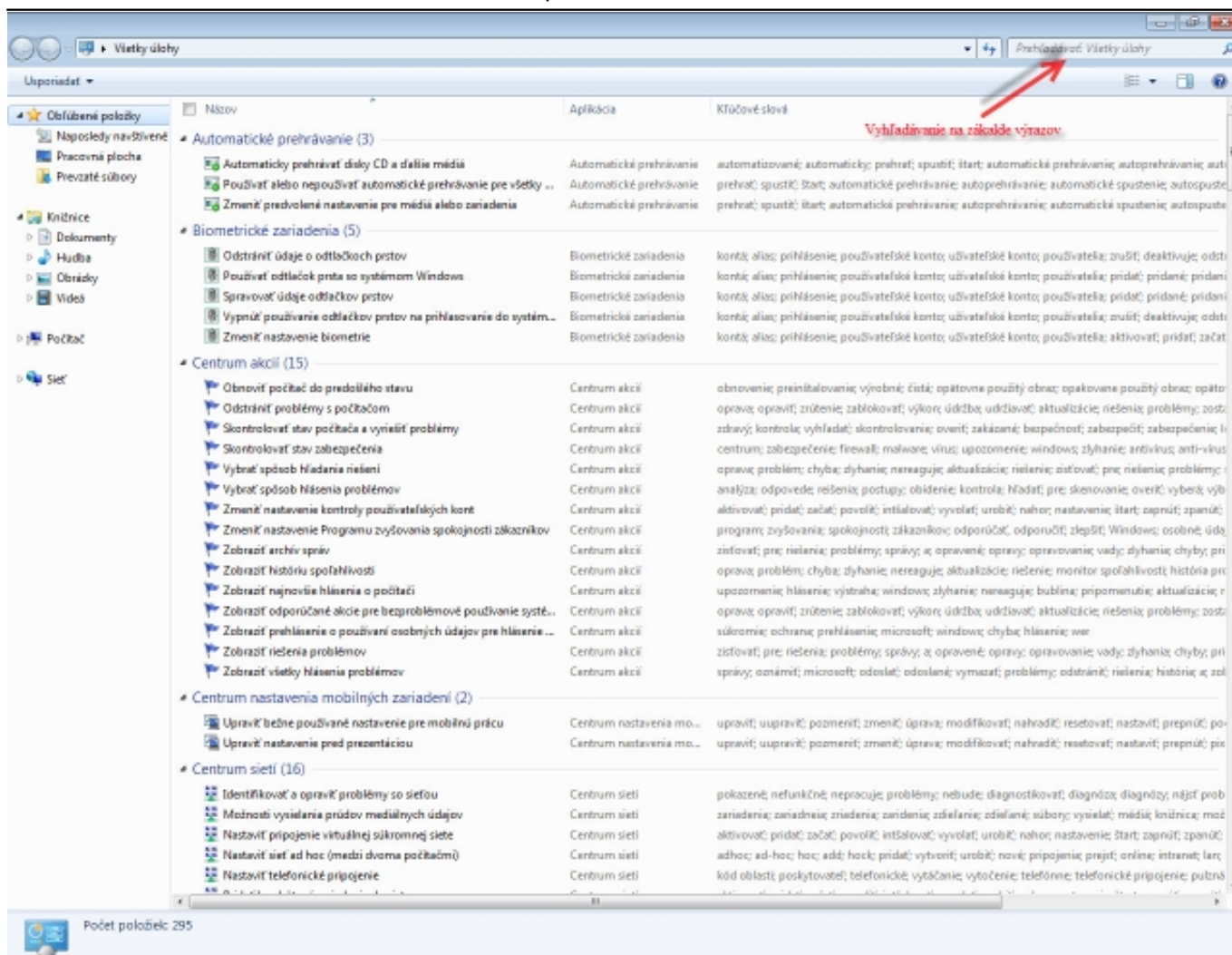
Event Analyzer predstavuje nástroj na vyhľadávanie a prácu s Windows Event udalosťami. Ak y ste sa o Event Analyzери chceli dozvedieť viac kliknite prosím [sem](#) [1].

[Všetky nastavenia Windows](#)



Obrázok: Úvodné menu

V rámci zjednodušeného prístupu k nastavenia systému Windows, sme pre vás pripravili funkciu, ktorá vám zobrazí všetky nastavenia vášho operačného systému s jednoduchým vyhľadávaním pomocou zadávania výrazov. Nemusíte už vedieť, kde sa presne v rôznych typoch operačných systémov nastavenie nachádza. Táto funkcia sa aj nazýva božský mód (God Mode).

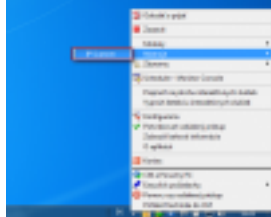


Obrázok: Okno všetkých nastavení Windows

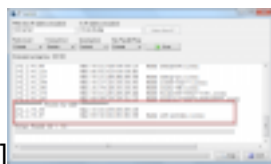
Date:

30.9.2012

Obrázky:



[2]



[3]

Odkazy

[1] <http://www.customermonitor.sk/node/1299>

[2] <https://customermonitor.sk/sites/default/files/ip%20scanner.png>

[3] https://customermonitor.sk/sites/default/files/ip%20scanner_arp.png